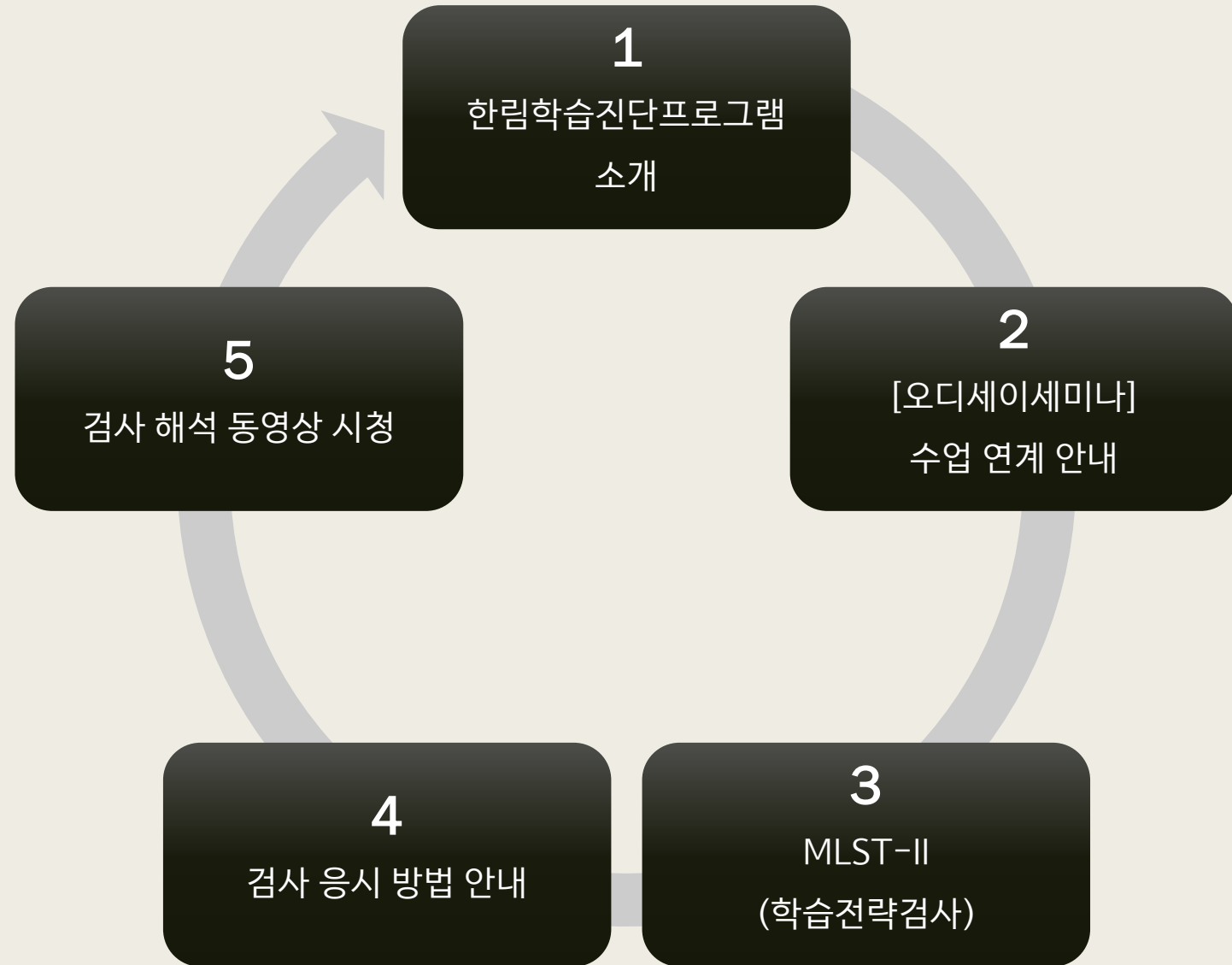


# 한림학습진단프로그램

-MLST-II 검사 안내-

교육혁신센터 홍수현

# 목차



# 한림학습진단 프로그램 소개

- 학습유형 검사를 통해 자신의 학습 장/단점 파악하고 분석 자료를 통해 자신만의 학습/진로설계를 할 수 있는 기회 제공
- 학생들에게 필요한 학습전략 프로그램 운영으로 필요 학습 역량 강화
- 급속한 사회변화에 부응하는 미래 인재가 될 수 있도록 학생 한 사람 한 사람이 '최선의 나'의 역량을 배양하도록 '역량중심교육' 실현(The BeCome; The Best of me Competence)

# 한림학습진단 프로그램 소개

검사를 통한  
진단

진단 결과로  
자기 이해

필요 역량  
증진

# [오디세이세미나] 수업 연계 안내

- 필수 교과목 [오디세이세미나2(2학년대상)] 연계하여 검사 실시
- **검사 응시 기간: 2021. 9. 6. ~ 2021. 9. 17 (2주간)**
- **검사 응시는 2주차 수업 출석으로 기록 (\*교과목 필수사항)**
- 학과 행정실에서 공지하는 URL에 접속하여 온라인으로 검사 응시

# MLST-II(학습전략검사)

- **학습전략검사(MLST-II)**는 학생들의 학습전략이 얼마나 효과적인지 이해하고, 학업성취도에 영향을 줄 수 있는 다양한 요인들에 대해 알아봄으로써 자신의 장/단점 이해와 학습 효율성을 높이는 데 있습니다.
- **검사 주요 내용:** 총 185문항의 자기보고식 지필검사로 4개의 영역으로 측정되며, 학업성취도에 영향을 줄 수 있는 심리·행동적 특성의 이해, 학습전략과 습관에서의 장점과 단점 이해, 자기 주도적 학습능력의 수준에 대해 파악, 학습문제의 진단과 원인 파악을 목적으로 구성되었습니다.
- 자세한 사항은 검사 후 검사 해석 동영상으로 확인할 수 있습니다 ^^

# 검사 응시 전 주요사항

Q1. 온라인 검사 실시 환경(접속 매체 및 주변환경)에 가장 적합한 건 무엇일까요?

[핸드폰일 경우]

- 접속 전 디바이스의 캐시파일 정리
- 되도록 데이터환경(3G, 4G, 5G)에서 접속 권장
- 크롬(Chrome) 권장
- 와이파이로 접속하여 진행 시 검사 실시 간 “중간저장”, 처음 접속한 와이파이 환경에서 벗어나지 않도록 함

# 검사 응시 전 주요사항

Q2. 온라인 검사 실시 환경(접속 매체 및 주변환경)에 가장 적합한 건 무엇일까요?

[PC일 경우]

- 크롬(Chrome) 권장

[공통사항]

- 주변 환경이 검사의 신뢰도 및 타당도에 영향 미치므로
- 검사 실시는 **조용한 곳에서 집중하여 한 번에 진행**

Q3. 검사 페이지 진입 후 인적사항 기입 시 팝업으로 “해당 내역의 정보가 있지 않습니다” 라는 건 어떤 상황이죠?

- **학번, 성명, 학과를 잘못 기재하였으니, 정확하게 기입 바랍니다**



# 1. 검사 시작

1) 학습전략검사(MLST-II) 사이트 접속


<https://inpsyt.co.kr/university/inspLoginD/hct13045mlst212>

2) 학번, 성명, 학과, 학년 기입


3) 개인정보 동의 칸에 체크

4) [실시 가능한 검사 확인] 클릭

한림대학교 교육혁신센터 온라인심리검사



본 웹 페이지는 한림대학교에서 실시하는 MLST-II 학습전략검사 서비스입니다.  
개인정보활용 동의 후 실시 가능한 검사 확인 버튼을 클릭해주세요.  
접속 오류가 발생하는 경우 02-330-2523 번으로 문의 주시기 바랍니다.



2)

학번 Ex ) 2021123456

성명 Ex) 홍길동

학과 교육혁신센터 ▾

학년 1 ▾ 학년

온라인 심리검사를 위한 개인정보 제공 및 활용 동의  
(주)인싸이트(이하, '인싸이트')는 한림대학교 온라인 심리검사 서비스를 제공합니다.

개인정보 수집 항목

3) ☐ 온라인 심리검사를 위한 개인정보제공 및 활용 동의


4)

실시 가능한 검사 확인 다음에 검사 하기

## 2. 검사 실시

### 1) 유의 사항을 읽은 후 [검사시작] 버튼 클릭

### 한림대학교 교육혁신센터 온라인심리검사



#### 검사 유의사항

- 실시하려는 검사명의 '검사시작' 버튼을 눌러 검사를 시작해 주세요. 검사 결과의 확인은 검사 완료 후, 바로 확인이 가능합니다.

#### 실시 가능한 검사

✓ MLST-II 학습전략검사(대학생용)

- 소요시간 : 약 50분

학습과정에 있어서 습관적, 행동적, 전략적 효율성을 측정

1)  
검사시작 >

#### 이미 실시한 검사 (결과확인)

이미 실시한 검사가 없습니다.

닫기

### 3. 기본 인적 사항

1) 각 정보 기입: 피검사자  
(본인명), 생년월일, 성별,  
지역(강원도), 학년/소속

\* 동일한 소속이 없는 경우 가장 유사한 것으로 선택하시면 됩니다. (ex: 사회복지학 -> 사회복지학부)

2) 정보 기입 후 [다음] 클릭

인싸이트

[버전선택형] 온라인검사) MLST-II 학습전략검사(대학용)

기본정보 > **답안입력** > 완료

1) 기본 인적 사항

검사자	홍수현	검사일★	2021-08-19
검사기관	한림대학교 교육혁신센터		
피검사자★		생년월일★	(0세 0개월)
성별★	<input type="radio"/> 남 <input type="radio"/> 여	거주 지역★	선택해주세요. ▼
학년/소속★	선택해주세요. ▼    선택해주세요. ▼		

★ 주의 사항 - ★ 표기되어있는 사항은 필수로 기입하셔야 검사 참여가 가능합니다.

1. 지필형 검사인 경우 검사실시 중 "중간저장"을 누르시면 중간부터 계속 할 수 있습니다.

2) 다음

## 4. 인적사항 확인

1) 기입한 정보를 확인하시고 이상이 없는 경우 [확인] 클릭

인적사항 확인

검사자 :	홍수현
검사일★ :	2021-03-04
검사기관 :	한림대학교 교육혁신센터
피검사자★ :	한림이
생년월일★ :	2001-03-01
성별★ :	여자
거주 지역★ :	강원도
학년/소속★ :	대학/1년 1학기

인적사항 입력완료 후 수정이나 삭제가 불가하오니 정확히 입력하셨는지 다시한번 확인바랍니다.

1)

확인

취소

## 5. 검사실시안내

1) 안내문을 꼼꼼히 읽고 [검사실시] 클릭

2) 팝업창 내용 확인 후 [확인] 클릭


[버전선택형] 온라인검사) MLST-II 학습전략검사(대학용)

기본정보 > **작성방법** > 답안입력 > 완료

> **검사실시안내**

본 검사는 일상생활에서 경험할 수 있는 내용들로 구성되어 있습니다.  
아래 지시사항을 반드시 숙지하신 후 검사를 진행해 주시기 바랍니다.

1. 본 검사는 시험이 아니므로, 정답과 오답이 따로 없으며, 좋고 나쁜 답도 없습니다.  
2. 각 문항을 잘 읽고 자신의 평소 생각이나 감정, 행동을 솔직하고 성실하게 기록하면 됩니다.  
3. 평소 자신과 같거나 가장 가깝다고 생각되는 대로 응답해 주시면 됩니다.  
4. 본 검사는 시간제한이 없으나 되도록 문항을 읽고 난 후 즉시 응답해 주시기 바랍니다.  
5. 정확한 검사결과를 위해, 한 문장도 빠짐없이 기록해 주시기 바랍니다.



1)

이전

**검사실시**

웹 페이지 메시지 X

? 결과처리 후에는 모든 인적 및 선택 사항은 수정하실 수 없습니다.  
다음 페이지로 이동해도 되겠습니까?

2)

**확인**

취소

## 6. 검사 응답

1) 총 185 문항을 읽고 응답하기

2) 각 문항은 답이 없으므로 자신의 최근 사항에 대해 솔직하게 답하면 됨

3) 빠른 답변을 원할 경우 숫자키를 사용하면 됨

4) 문항185/185가 되면 [제출] 버튼 클릭

4)

[버전선택형] 온라인검사) MLST-II 학습전략검사(대학용)

문항: 185/185 기본정보 > 작성방법 > **답안입력** > 완료

검사 문항내용과 답안입력칸이 함께 제시됩니다.  
\* 모바일 전용 반응형 디자인으로 구성되어 있습니다.  
\* 키보드 번호키를 사용하여 입력하시면 편리합니다.

중간저장 제출

☐ 2. 30분미만  
☐ 3. 30분-1시간  
☐ 4. 1시간-1시간30분  
☐ 5. 1시간30분-2시간  
☐ 6. 2시간-2시간30분  
☐ 7. 2시간30분-3시간  
☐ 8. 3시간이상

185. 본인의 학업 성적은 어느 정도 범위에 해당됩니까?

☐ 1. 하

중간저장 **제출**

4)

## 7. 검사 종료

### 1) [종료(결과보기)] 클릭

[버전선택형] 온라인검사) MLST-II 학습전략검사(대학용)

기본정보 > 작성방법 > 답안입력 > 완료

온라인검사) MLST-II 학습전략검사(대학용)


원격온라인 검사가 모두 완료되었습니다. 수고하셨습니다.

1)

종료(결과보기)

## 8. 검사 결과 확인

1) 검사의 결과 파일을 보실 수 있음

2) 저장하고 싶은 경우  클릭

2)



insyit 인사이트 심리검사연구소

# MLST-II

Multi-dimensional Learning Strategy Test-II

## 학습전략검사

MLST-II  
Multi-dimensional Learning Strategy Test-II  
Score Report

박동혁

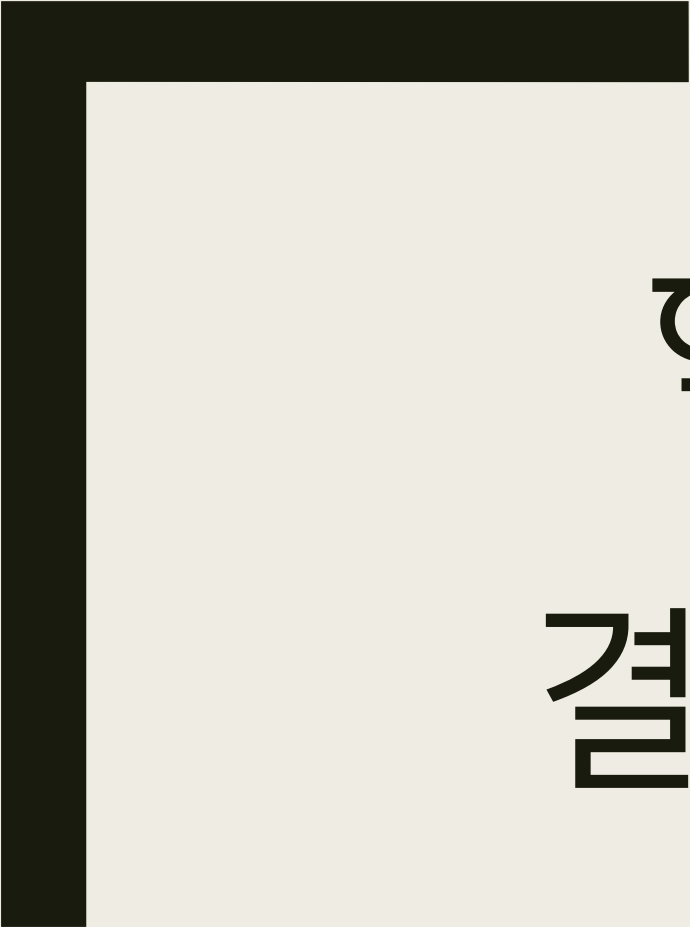
해석동영상을 확인하려면  
스마트폰으로 스캔하세요




검사자	이름
홍수현	테스트2

준비 메시지 1 / 7





# 학생 개인별 결과 확인 방법



# 1. 확인 사이트 접속

1) 아래 URL을 인터넷 주소창에 기입

<https://inpsyt.co.kr/university/inspLoginD/hctI3045mlst212>

2) 정보입력 [학번, 성명, 학과]

3) 동의 체크

한림대학교 교육혁신센터 온라인심리검사

본 웹 페이지는 한림대학교에서 실시하는 MLST-II 학습전략검사 서비스입니다.  
개인정보활용 동의 후 실시 가능한 검사 확인 버튼을 클릭해주세요.  
접속 오류가 발생하는 경우 02-330-2523 번으로 문의 주시기 바랍니다.

2)

학번	Ex ) 2021123456
성명	Ex) 홍길동
학과	교육혁신센터 ▾
학년	1 ▾ 학년

온라인 심리검사를 위한 개인정보 제공 및 활용 동의  
(주)인싸이트(이하, '인싸이트')는 한림대학교 온라인 심리검사 서비스를 제공합니다.

개인정보 수집 항목


3) ☐ 온라인 심리검사를 위한 개인정보제공 및 활용 동의

실시 가능한 검사 확인 다음에 검사 하기

## 2. 결과 확인

### 1) [결과보기] 버튼 클릭

### 한림대학교 교육혁신센터 온라인심리검사



#### 검사 유의사항

- 실시하려는 검사명의 '검사실시' 버튼을 눌러 검사를 시작해 주세요. 검사 결과의 확인은 검사 완료 후, 바로 확인이 가능합니다.

#### 실시 가능한 검사

실시 가능한 검사가 없습니다.

#### 이미 실시한 검사 (결과확인)

1)

✓ MLST-II 학습전략검사(대학생용)

- 소요시간 : 약 50분

학습과정에 있어서 습관적, 행동적, 전략적 효율성을 측정

결과보기 >

닫기

### 3. 결과 저장 및 해석 동영상 시청

1) 새로운 창에 자신의 검사 결과가 나옴. 저장하시고 싶은 경우 아이콘을 클릭하여 저장

2) 검사에 대한 해석 동영상 을 보고 싶은 경우 스마트폰으로 QR코드 스캔

1)

The screenshot shows a web browser window with a toolbar at the top. A red box labeled '1)' highlights the save icon in the toolbar. The main content area displays the 'MLST-II' title and 'Multi-dimensional Learning Strategy Test-II' subtitle. Below this, the text '학습전략검사' (Learning Strategy Test) is shown. The test name 'MLST-II' and subtitle 'Multi-dimensional Learning Strategy Test-II Score Report' are repeated. The name '박동혁' (Park Donghyuk) is listed. A QR code is displayed with the text '해석동영상을 확인하려면 스마트폰으로 스캔하세요.' (To view the interpretation video, scan with a smartphone). A red box labeled '2)' highlights the QR code.

# 검사 해석 동영상 시청 안내

- 한림SmartLEAD ‘[학습진단 21-2] 오디세이세미나2’ 강좌를 통한 시청
- 시청 방법
  - 1) 한림SmartLEAD 로그인
  - 2) ‘[학습진단] 오디세이세미나2’ 강좌 클릭
  - 3) MLST-II 검사 해석 동영상 시청

수고하셨습니다!